

MATLAB y Simulink

Licencia Cloud

INACAP junto a **MathWorks** ofrecen una licencia para **MATLAB**, **Simulink** y más de 100 productos complementarios.

Nuestros alumnos y docentes pueden hacer uso de esta licencia y de esta manera instalar software en sus computadoras de escritorio, laptops y hacer uso de la aplicación Online, así de esta manera poder completar todas nuestras actividades relacionadas con el aplicativo.

Para hacer uso del software se deben seguir los siguientes pasos:

1. Ingresar al [portal MATLAB de INACAP](#) para ver una lista de productos disponibles y comenzar.
2. Hacer click en "**Inicie sesión para empezar a utilizarlos**" en la sección **Descargue MATLAB**.



3. Se debe crear una cuenta con la casilla de correo institucional **@inacapmail.cl**


¿No tiene una cuenta de MathWorks? [Crear cuenta](#)


[¿Tiene problemas para iniciar sesión?](#)


[Preguntas frecuentes](#)

[Envíenos sus sugerencias](#) si tiene alguna pregunta o comentario.

Crear Cuenta de MathWorks

Dirección de correo electrónico 

Ubicación 

¿Cómo describiría su actividad? 

¿Tiene al menos 13 años de edad? ☒ Sí ☐ No

Verificar su dirección de correo electrónico

1. Vaya a su bandeja de entrada correspondiente a **@inacapmail.cl**.
2. Haga clic en el enlace que aparece en el correo electrónico que le hemos enviado.

¿No ha recibido el correo electrónico?

- Busque en su carpeta de correo no deseado.
- [Envíenme de nuevo el correo electrónico](#)
- Si aún no ha recibido el correo electrónico, consulte [Verificación del correo electrónico](#) o contacte con el [Servicio de atención al cliente](#).

Luego de verificar la dirección de correo se debe completar la información solicitada incluyendo una contraseña para poder realizar la descarga de lo necesario.

Nombre

Apellidos

Contraseña


Confirmación de contraseña

¿Qué describe mejor su función?

Seleccionar uno... ▼

Departamento

Seleccionar uno... ▼



De acuerdo con su dirección de correo electrónico, se le agregará a una licencia de MATLAB perteneciente a su universidad.

Ayuda

¿ Tiene problemas técnicos o preguntas sobre su cuenta?


☐ Sí. Deseo acceder a la página de contacto del servicio de soporte.

☐ Acepto el [Acuerdo de servicios online](#)

Crear

Creada la cuenta, se nos asignara una licencia la cual se debe **Descargar**.

[Mi cuenta](#) | [Perfil ▼](#) | [Ajustes de seguridad ▼](#) | [Presupuestos](#) | [Pedidos](#) | [Perfil de la comunidad](#)

 Se ha creado su cuenta y se ha asociado a la licencia

[Volver a mi tarea anterior](#)

[Descargar](#)

Al presionar descargar, se dirige al portal de descarga, en donde debemos seleccionar la plataforma deseada, descargar y realizar la instalación del producto.

Descargar R2020a

Descargar y ejecutar el instalador

Windows

macOS

Linux

- Cuando se le solicite, inicie sesión como `@inacapmail.cl`
- Seleccione la licencia
- Seleccione los productos, los conjuntos de herramientas y los conjuntos de bloques que desea instalar

Al acceder solicitará credenciales, en donde debemos ingresar las creadas recientemente en el portal MATLAB y presionar Iniciar Sesión, se sugiere llevar a cabo la instalación usando como referencia la siguiente:

MathWorks Product Installer

Advanced Options ?

Iniciar sesión en su Cuenta de MathWorks

Dirección de email


Contraseña

[¿Olvidó la contraseña?](#)

Iniciar sesión

Crear cuenta

MathWorks Product Installer



R2020a

Advanced Options ?

MathWorks License Agreement

The MathWorks, Inc. Software License Agreement

IMPORTANT NOTICE

THIS IS THE SOFTWARE LICENSE AGREEMENT (THE "AGREEMENT") OF THE MATHWORKS, INC. ("MATHWORKS") FOR THE PROGRAMS. THE PROGRAMS ARE LICENSED, NOT SOLD. READ THE TERMS AND CONDITIONS OF THIS AGREEMENT CAREFULLY BEFORE COPYING, INSTALLING, OR USING THE PROGRAMS. FOR INFORMATION ABOUT YOUR LICENSE OFFERING, CONSULT THE PROGRAM OFFERING GUIDE PRESENTED AFTER THE AGREEMENT.

THE AGREEMENT REPRESENTS THE ENTIRE AGREEMENT BETWEEN YOU (THE "LICENSEE") AND MATHWORKS CONCERNING YOUR RIGHTS TO INSTALL AND USE THE PROGRAMS UNDER THE LICENSE OFFERING YOU ACQUIRE.

Do you accept the terms of the license agreement? ☒ Yes ☐ No

Next


Cancel

Patents, Copyrights, and Trademarks

MathWorks products are protected by patents (see [mathworks.com/patents](https://www.mathworks.com/patents)) and copyright laws. Any unauthorized use, reproduction, or distribution may result in civil and criminal penalties.

MATLAB and Simulink are registered trademarks of The MathWorks, Inc. Please see [mathworks.com/trademarks](https://www.mathworks.com/trademarks) for a list of additional trademarks. Other product or brand names may be trademarks or registered trademarks of their respective holders.

MathWorks Product Installer



Advanced Options ▾ ?

LICENSING

DESTINATION

PRODUCTS

OPTIONS

CONFIRMATION

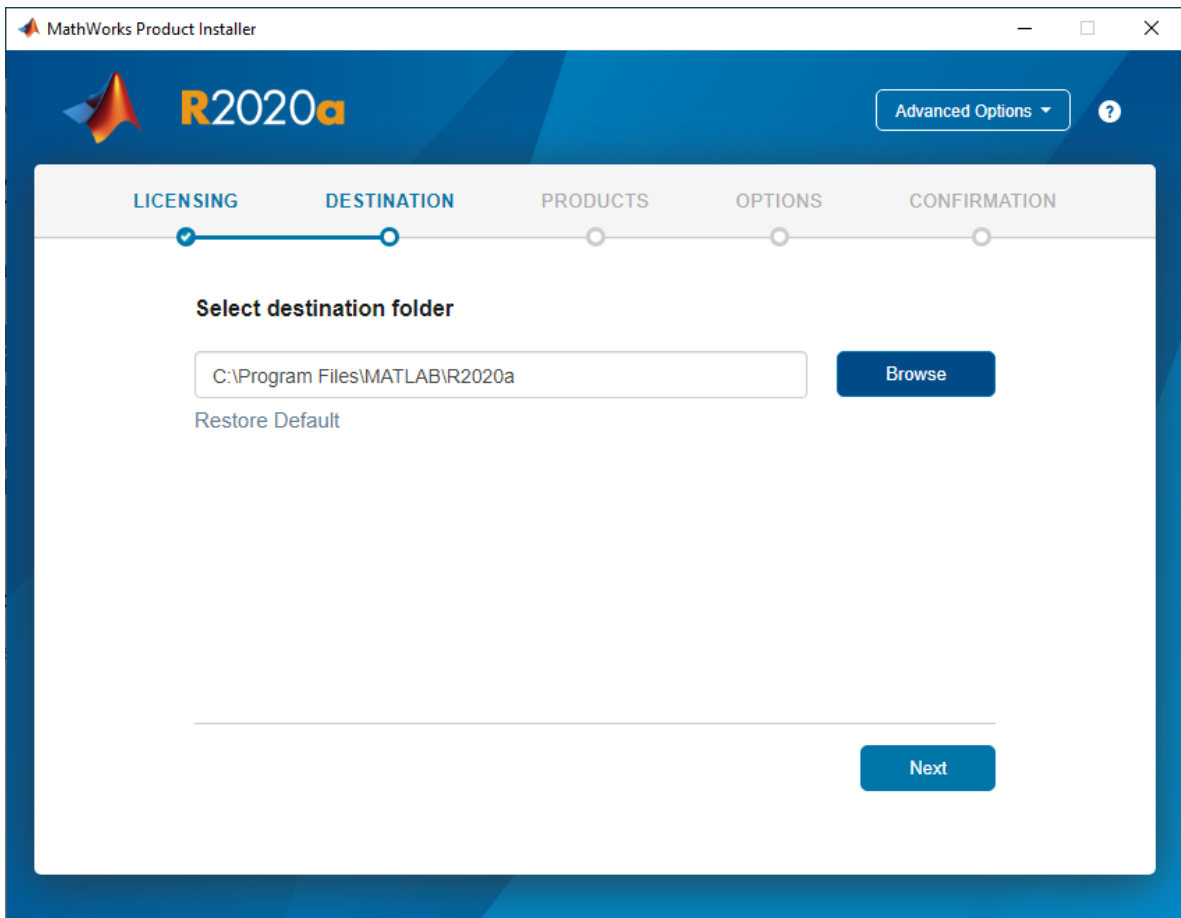
Select license

Licenses:


License	Label	License Use and Option
40904954	MATLAB (Individual)	Academic - Total Headcount

Enter Activation Key: ⓘ

Next



MathWorks Product Installer

 **R2020a**

Advanced Options ▾ ?

LICENSING

DESTINATION

PRODUCTS

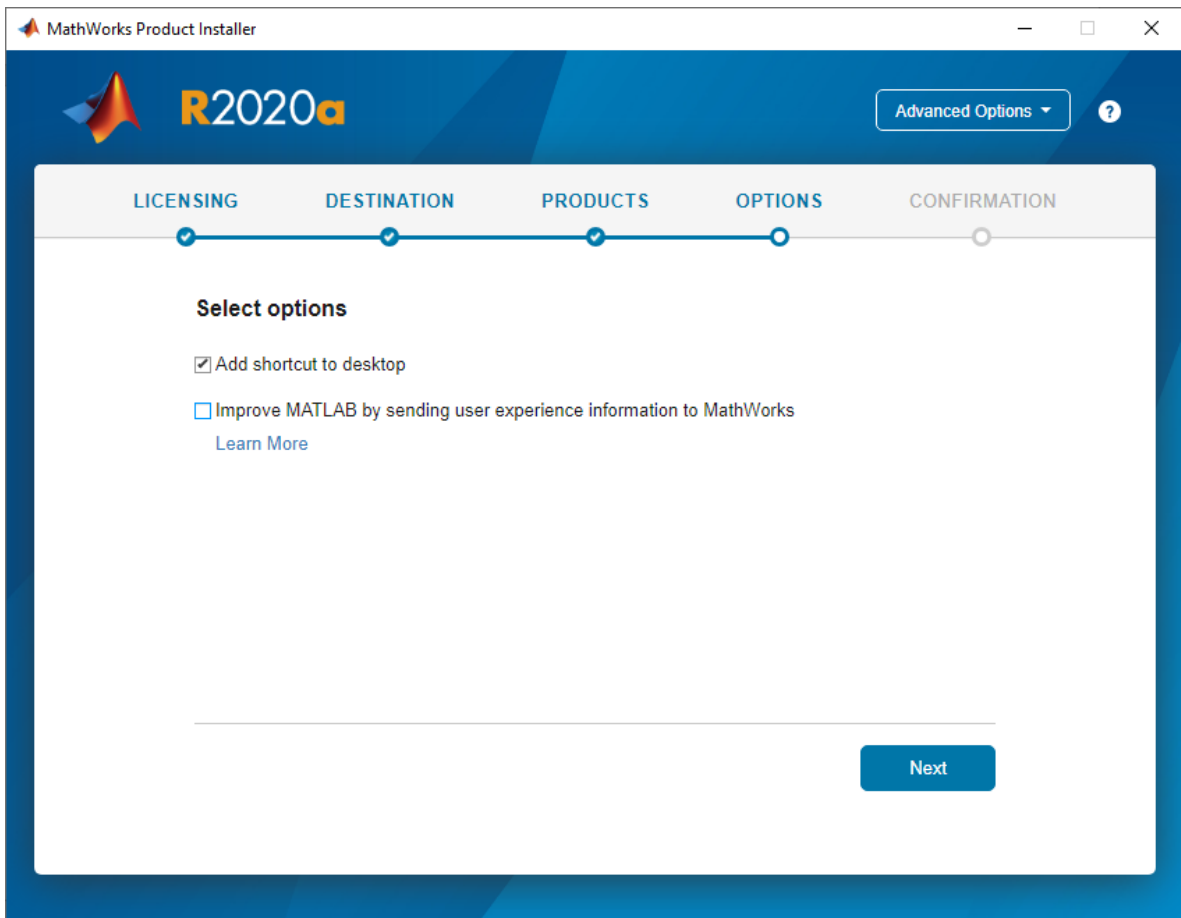
OPTIONS

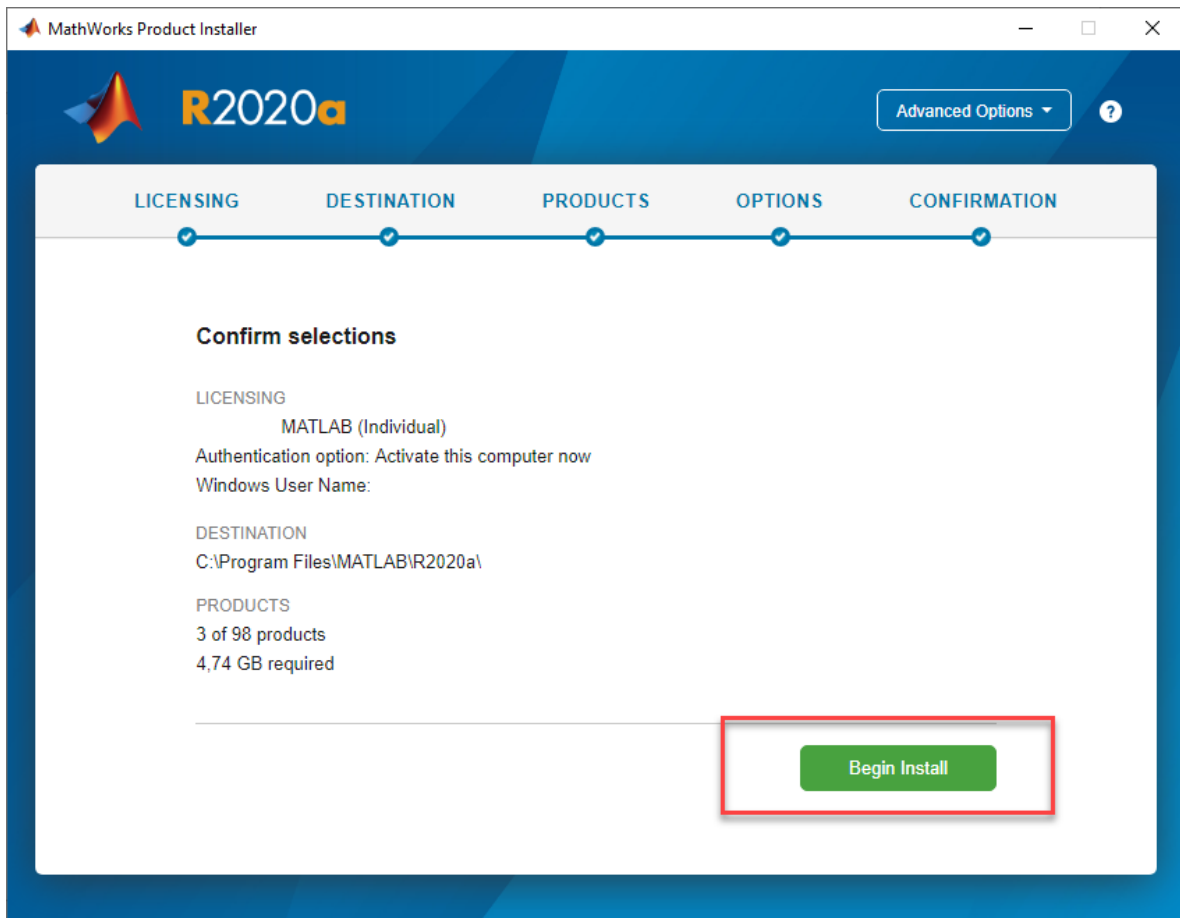
CONFIRMATION

Select products (recommended products are preselected)

<input type="checkbox"/>	Select All
<input checked="" type="checkbox"/>	MATLAB
<input checked="" type="checkbox"/>	Simulink
<input type="checkbox"/>	5G Toolbox
<input type="checkbox"/>	Aerospace Blockset
<input type="checkbox"/>	Aerospace Toolbox
<input type="checkbox"/>	Antenna Toolbox
<input type="checkbox"/>	Audio Toolbox
<input type="checkbox"/>	Automated Driving Toolbox
<input type="checkbox"/>	AUTOSAR Blockset
<input type="checkbox"/>	Bioinformatics Toolbox
<input type="checkbox"/>	Communications Toolbox

Next





Adicionalmente, si no se dispone de un computador, es posible utilizar la versión Online de MATLAB, para ello se debe ingresar a la siguiente dirección y validar con las credenciales generadas anteriormente. <https://matlab.mathworks.com/>

